

پنج



وزارت علوم، تحقیقات و فناوری
دانشگاه گنبد کاووس

راهنمای ثبت نام غیر حضوری
نو دانشجویان دوره **کارشناسی ارشد**
ناپیوسته دانشگاه گنبد کاووس

سال ۱۴۰۱

تذکر ۱: خواهشمند است راهنمای ثبت نام غیرحضوری را با دقت مطالعه کرده و پس از اطمینان از تکمیل مدارک مورد نیاز نسبت به ثبت نام غیرحضوری خود اقدام فرمایید.

تذکر ۲: پیشنهاد می گردد از مرورگرهای کروم و یا فایرفاکس جهت انجام امور ثبت نام استفاده نمایید.

تذکر ۳: از هرگونه مراجعه حضوری به دانشگاه جهت ثبت نام خودداری فرمایید.

تذکر ۴: تاریخ و نحوه تحویل مدارک و تشکیل پرونده متعاقباً از طریق وبگاه دانشگاه و سایر راه های ارتباطی اطلاع رسانی خواهد شد.

تذکر ۵: جهت ارتباطات موثر دانشگاه با شما، در ثبت اطلاعات تماسی خود از جمله شماره تماس (حاوی پیام رسان فعال)، رایانامه و آدرس صحیح محل اقامت به همراه کدپستی دقت لازم را داشته باشید.

فهرست مطالب

۳..... اقدامات قبل از ثبت نام

۳..... دریافت کارنامه های سلامت جسم و روان

۴..... تهیه مدارک مورد نیاز ثبت نام غیرحضوری

۶..... اقدام به ثبت نام

۶..... گردش کار ثبت نام غیرحضوری

۷..... دریافت معافیت تحصیلی (دانشجویان مشمول قانون خدمت وظیفه عمومی)

۸..... ورود به سامانه پذیرش دانشگاه

۹..... پرداخت هزینه ثبت نام

۱۰..... ثبت اطلاعات

۱۱..... تایید تعهدات

۱۲..... بارگذاری مدارک

۱۳..... دریافت برگه های اطلاعات ثبت نام

۱۴..... ارسال جهت بررسی توسط کارشناسان

۱۵..... دریافت برگه تثبیت ثبت نام

۱۶..... اقدامات پس از ثبت نام

۱۶..... ورود به سامانه جامع دانشگاه

۱۸..... دریافت فرم تثبیت انتخاب واحد

۱۹..... دریافت مدارک و تشکیل پرونده

اطلاعات تماس Error! Bookmark not defined.

اقدامات قبل از ثبت نام

دریافت کارنامه های سلامت جسم و روان

پذیرفته شدگان محترم ملزم هستند تا با مراجعه و ثبت نام در سامانه جامع امور دانشجویان (سجاد) وزارت علوم، تحقیقات و فناوری به آدرس <https://portal.saorg.ir> نسبت به اخذ کارنامه های سلامت جسم و روان خود اقدام نمایند.

توجه به نکات ذیل ضروری است:

- ثبت نام در سامانه: <https://portal.saorg.ir/registration-the-applicant>
- کارنامه سلامت جسم دانشجویان: <https://portal.saorg.ir/physicalhealth>
- کارنامه سلامت روان دانشجویان: <https://portal.saorg.ir/mentalhealth>
- ثبت نام در سامانه، نیازمند داشتن رایانامه و شماره همراه معتبر و در دسترس است.
- لازم است با شماره همراه و رایانامه شخصی خود در سامانه ثبت نام نمایید. اطلاع رسانی های بعدی و همچنین ورود به سامانه، بر اساس اطلاعات اولیه وارد شده توسط متقاضی انجام می شود.
- برای سهولت در تکمیل فرم ها بهتر است از لپ تاپ یا کامپیوتر استفاده نمایید و از تلفن همراه نفرمایید.
- مراحل تکمیل فرم کارنامه های سلامت جسم و روان با دریافت کد پیگیری و خروجی کارنامه، پایان می یابد.
- پس از دریافت کد پیگیری حتماً آن را یادداشت فرمایید و کارنامه ها را ذخیره نمایید، زیرا هنگام ثبت نام در سامانه پذیرش نو دانشجویان دانشگاه باید کارنامه های سلامت جسم و روان را بارگذاری نمایید.

متقاضی محترم درخواست شما با کد پیگیری [] در سامانه سجاد با موفقیت ثبت گردید.

چاپ خروجی کارنامه سلامت ضروری است، برای چاپ **اینجا** را کلیک کنید.

لطفاً فرم کارنامه سلامت جسم را نیز (در صورت عدم پاسخ دهی) تکمیل نمایید.

متقاضی محترم درخواست شما با کد پیگیری [] در سامانه سجاد با موفقیت ثبت گردید.

چاپ خروجی کارنامه سلامت ضروری است، برای چاپ **اینجا** را کلیک کنید.

لطفاً فرم کارنامه سلامت روان را نیز (در صورت عدم پاسخ دهی) تکمیل نمایید.

 دانشگاه گنبد کاووس مرکز بهداشت و درمان	کارنامه سلامت روان سال تحصیلی ۱۳۹۹-۱۴۰۰	دانشجو: [] رشته تحصیلی: [] علوم ورزشی
کد پیگیری کارنامه سلامت روان: []		
ضمن عرض تبریک به مناسبت آغاز سال تحصیلی، از همکاری شما تشکر می کنیم و برای شما آرزوی سلامتی داریم. اطلاعات متدبر در این برگه به منزله تأیید شرکت شما در طرح پایش سلامت روان دانشجویان است.		
همچنین در صورتی که احساس می کنید به خدمات مشاوره و روانشناسی نیاز دارید می توانید خودتان یا مرکز مشاوره دانشگاه تماس گرفته و از خدمات این مرکز استفاده کنید.		
با آرزوی موفقیت برای شما مرکز مشاوره دانشگاه گنبد کاووس		

۱۳۹۹/۸/۱ ۱۲:۳۱

 دانشگاه گنبد کاووس مرکز بهداشت و درمان	کارنامه سلامت جسم دانشجویان ورودی جدید سال تحصیلی ۱۳۹۹-۱۴۰۰	دانشجو: [] رشته تحصیلی: [] علوم ورزشی
دانشجو گرامی با تبریک و عرض خیر مقدم به مناسبت ورود شما به خانواده بزرگ آموزش عالی ایران، خواهشمند است فرم حاضر را در صورت اتمام به مراجه پزشک و اعلام زمان مراجعه که متصفا اعلام میگردد به مرکز بهداشت و درمان دانشگاه تحویل دهید. بدین است پس از تحویل فرم و معیور شدن آن توسط مرکز بهداشت و ارائه به اداره کل آموزش دانشگاه، فرآیند ثبت نام شما تکمیل خواهد شد.		
اداره کل آموزش دانشگاه گنبد کاووس با سلام احتراماً به استحضار می رساند، آقای/دانشجوی رشته علوم ورزشی جهت تکمیل فرآیند کارنامه سلامت به مرکز بهداشت دانشگاه مراجعه کرده است و جهت ادامه فرآیند ثبت نام به آن اداره کل معرفی می گردد.		
مهر و امضاء مرکز بهداشت و درمان		
خروجی کارنامه سلامت جسم دانشجویان ورودی جدید سال تحصیلی ۱۳۹۹-۱۴۰۰		

نام و نام خانوادگی	کد پیگیری کارنامه سلامت	دانشگاه: علوم انسانی و علوم ورزشی
سن	جنس: مرد	تعلیم: لیسانس
شماره تلفن همراه	تلفن: []	شماره پست: []
مقطع تحصیلی کارشناسی	مقطع: کارشناسی	

کارشناس محترم مرکز بهداشت، دانشجوی حاضر با توجه به پاسخ داده شده به سوالات شماره ۵۹، لازم است توسط پزشک ویزیت شود.

تهیه مدارک مورد نیاز ثبت نام غیر حضوری

۱. اسکن عکس تمام رخ ۳*۴ یا ۶*۴ زمینه سفید بدون حاشیه اضافی، اثر مهر، منگنه و هر گونه لکه تهیه شده در سال جاری (اسکن عکس از روی کارت های شناسایی قابل قبول نیست)؛
۲. اسکن تمامی صفحات شناسنامه؛
۳. اسکن کارت ملی (پشت و رو)؛
۴. فایل یا تصویر کارنامه های سلامت جسم و روان؛
۵. نظام وظیفه (برادران)
 - غیر مشمولان
 - اسکن کارت پایان خدمت هوشمند؛
 - یا اسکن کارت معافیت دائم هوشمند؛
 - یا اسکن گواهی پایان خدمت دوره ضرورت؛
 - مشمولان
 - برگ معافیت موقت هولوگرام دار بدون غیبت (پزشکی و کفالت) در مدت اعتبار آن؛
 - یا برگ آماده به خدمت هولوگرام دار بدون غیبت؛
 - یا برگ لغو معافیت تحصیلی (دانشجوی انصرافی)؛
۶. تصویر استعلام مدرک تحصیلی (تصویر کد رهگیری)
(توجه داشته باشید دریافت تاییدیه تحصیلی برای مقاطع آموزش عالی بصورت الکترونیکی، از طریق سامانه استعلام مدرک تحصیلی به آدرس <https://estelam.msrt.ir> میسر می باشد)
۷. مدارک تحصیلی
 - اسکن اصل و یا گواهی پایان تحصیلات دوره کارشناسی (لیسانس) که در آن معدل قید شده باشد؛

تاریخ دانش آموختگی تا ۱۴۰۱/۰۶/۳۱

- پذیرفته شدگانی که به دلایلی قادر به ارائه مدرک کارشناسی نمی باشند، لازم است اسکن **فرم مدرک کارشناسی و معدل** را بارگذاری نمایند.
- آن دسته از پذیرفته شدگان نیم سال اول که همه واحد های درسی آنان تا ۱۴۰۱/۰۶/۳۱ با موفقیت به اتمام برسد ولی زمان اعلام فراغت از تحصیل آنان به هر علت (به شرطی که برای نیمسال اول سال تحصیلی ۱۴۰۱-۱۴۰۲ واحدی اخذ نکرده باشند) یا واحد درسی اخذ شده آنان به صورت معرفی به استاد باشد) تا تاریخ ۱۴۰۱/۰۹/۳۰ باشد، میتوانند اسکن **فرم تعهد فراغت از تحصیل دانشجویان ترم آخر دوره کارشناسی** را بارگذاری نمایند.
- آن دسته از پذیرفته شدگانی که در زمان اعلام نتایج اولیه و تکمیل فرم انتخاب رشته های تحصیلی اینترنتی مورخ (۱۴۰۱/۰۶/۱۰ لغایت ۱۴۰۱/۰۶/۱۳) دانشجوی سال آخر بوده اند و حداکثر تا تاریخ ۱۴۰۱/۰۶/۳۰ دانش آموخته شده اند، دانشجوی سال آخر شناخته شده و لازم است اسکن **فرم میانگین کل واحد های گذرانده آنان براساس ۰ تا ۲۰ تا تاریخ ۱۴۰۰/۱۱/۳۰ با معدل ثبت شده** را بارگذاری نمایند.
- فضلا و طلاب حوزه های علمیه لازم است، اسکن اصل مدرک دانش آموختگی سطح ۲ حوزه های علمیه یا مرکز مدیریت حوزه علمیه خراسان و یا اصفهان را بارگذاری نمایند؛

- **پذیرفته شدگان رتبه اول** لازم است، اسکن اصل **فرم تایید فارغ التحصیلان رتبه اول دوره کارشناسی** تایید شده دانشگاه یا موسسه آموزش عالی محل اخذ کارشناسی را بارگذاری نمایند؛
- پذیرفته شدگان دوره دوره کارشناسی ناپیوسته لازم است اصل مدرک یا گواهی پایان تحصیلات دوره کاردانی را نیز بارگذاری نمایند؛

۸. اسکن حکم مرخصی سالانه یا موافقت نامه کتبی و بدون قسد شرط سازمان متبوع برای کارمندان دولت

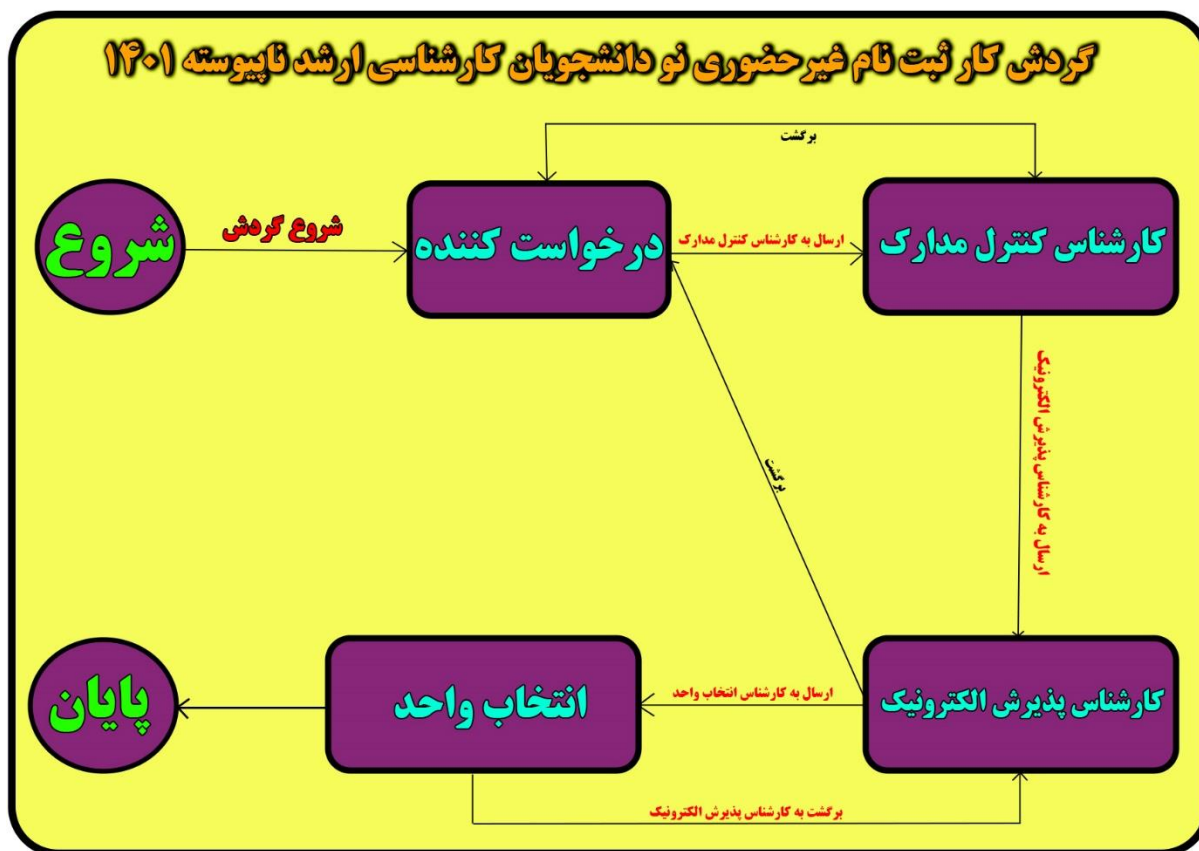
- دانش آموختگان رشته های دبیری از اداره آموزش و پرورش شهرستان محل تعهد و خدمت خویش، اصل موافقت نامه کتبی و بدون قید شرط را دریافت نمایند؛
- ۹. اسکن فرم انصراف از تحصیل (دانشجوی انصرافی)
- دانشجویان دوره **روزانه** مقاطع دکتری و کارشناسی ارشد ناپیوسته (به استثنای پذیرفته شدگان دوره های روزانه آزمون کارشناسی ارشد ناپیوسته سال ۱۴۰۰ که حق شرکت در آزمون کارشناسی ارشد سال ۱۴۰۱ را نداشتند)، می بایست فرم انصراف قطعی از تحصیل را تا پایان مهلت مقرر ثبت نام آزمون کارشناسی ارشد ناپیوسته سال ۱۴۰۱ (تاریخ **۱۴۰۱/۰۲/۲۵**) ارائه نمایند؛
- دانشجویان سایر دوره ها (به جز دوره روزانه) می بایست پس از اعلام نتایج نهایی و قبول در دانشگاه جدید از رشته قبلی خود انصراف قطعی داده و در هنگام ثبت نام فرم انصراف را ارائه نمایند؛
- ۱۰. فایل کارت اسکن واکسن دیجیتال کرونا را از **سامانه ثبت نام واکسیناسیون کرونا (salamat.gov.ir)** دریافت نمایید.

اتباع غیرایرانی در قسمت شناسنامه و کارت ملی یکی از مدارک اقامتی یا شناسایی معتبر ذیل را بارگذاری نمایید:

۱. اسکن گذرنامه دارای حداقل شش ماه مجوز اقامت
۲. اسکن دفترچه پناهندگی سیاسی صادره از سوی نیروی انتظامی جمهوری اسلامی ایران
۳. اسکن کارت هویت ویژه اتباع غیرایرانی دارای اعتبار در سال ۱۴۰۱، صادره از سوی اداره کل امور اتباع و مهاجرین خارجی وزارت کشور؛
۴. آخرین کارت آمایش معتبر براساس اعلام اداره کل امور اتباع و مهاجرین خارجی وزارت کشور؛

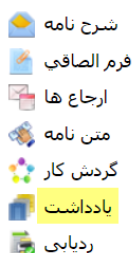
اقدام به ثبت نام

گردش کار ثبت نام غیر حضوری



توجه به نکات ذیل ضروری است:

۱. با اولین ورود به سامانه پذیرش دانشگاه گردش کار ثبت نام غیر حضوری شروع می شود.
۲. مرحله درخواست کننده شامل صفحات ثبت اطلاعات مشخصات شناسنامه ای و خانوادگی، تایید تعهدات، بارگذاری مدارک و... می باشد.
۳. تا زمانی که به آخرین صفحه مرحله درخواست کننده (فرم ارسال گردش) نرسیده و بر روی دکمه **ارسال به کارشناس سلامت** (**ارسال به کارشناس کنترل مدارک**) کلیک نکرده اید، درخواست ثبت نام شما به کارشناس پایش سلامت ارسال نخواهد شد، پس لطفاً دقت لازم را مبذول فرمایید.
۴. ممکن است هر یک از کارشناسان (کنترل مدارک، پذیرش الکترونیک و انتخاب واحد) با توجه به نقص مدارک بارگذاری شده توسط شما درخواست ثبت نام را برگشت دهند، در این صورت لازم است تا با مراجعه به بخش **یادداشت** از وجود نقص ها مطلع شده و در جهت رفع سریع تر آن ها برآید.
۵. ثبت نام غیر حضوری زمانی به اتمام میرسد که تایید نهایی شده و شما با مراجعه به سامانه پذیرش، اطلاعات ورود به سامانه جامع دانشگاه را مشاهده کنید.



۶. تمامی مراحل گردش کار از طریق پیامک به شماره تماس ثبت شده ارسال می‌گردد. پس در ثبت مشخصات تماس خود دقت لازم را مبذول فرمایید.

دریافت معافیت تحصیلی (دانشجویان مشمول قانون خدمت وظیفه عمومی)

دانشجوی آقایی که مشمول نظام وظیفه می باشد میبایست هر چه سریع تر نسبت به اخذ معافیت تحصیلی خود با مراجعه به یکی از دفاتر خدمات الکترونیک (پلیس + ۱۰) محل تحصیل و یا محل اقامت خود اقدام نماید.

دانشجویان لازم است جهت اخذ معافیت تحصیلی با ارائه کارنامه قبولی در آزمون های سازمان سنجش آموزش کشور و یا سایت مرکز سنجش به یکی از دفاتر خدمات الکترونیک (پلیس + ۱۰) محل دانشگاه قبولی یا محل سکونت جهت صدور معافیت تحصیلی مراجعه نمایند و پس از دریافت برگه معافیت تصویر آن را در قسمت تعیین مدرک نظام وظیفه بارگذاری نمایند.

ضمناً اصل برگه را باید در زمان تحویل مدارک و تشکیل پرونده همراه با سایر مدارک به آموزش کل دانشگاه تحویل دهند.

ورود به سامانه پذیرش دانشگاه

جهت ورود به سامانه پذیرش دانشگاه گنبد کاووس به آدرس <http://erp.gonbad.ac.ir/stdnew> مراجعه فرمایید.

دانشگاه گنبد کاووس پذیرش

ثبت نام اینترنتی دانشگاه گنبد کاووس

کد ملی: 202

شماره شناسنامه: 202

581851

عبارت تصویرک: 581851

شروع ثبت نام

جهت شروع مراحل ثبت نام غیر حضوری کد ملی، شماره شناسنامه و عبارت امنیتی را وارد کرده و سپس بر روی شروع ثبت نام کلیک نمایید.

دانشگاه گنبد کاووس پذیرش

فرم پذیرش کارشناسی ارشد 1401

ضمن تبریک به پذیرفته شدگان رشته های تحصیلی دوره کارشناسی ارشد ناپیوسته سال تحصیلی ۱۴۰۱-۱۴۰۲ دانشگاه گنبد کاووس، خواهشمند است راهنمای ثبت نام غیر حضوری را با دقت مطالعه کرده و پس از اطمینان از تکمیل مدارک مورد نیاز نسبت به ثبت نام غیر حضوری خود اقدام فرمایید.

مدارک مورد نیاز جهت اسکن در سامانه:

- ✓ تصویر شخصی
- ✓ تصویر نامی صفحات شناسنامه
- ✓ تصویر کارت ملی (پشت و رو)
- ✓ تصویر کد رهگیری استعلام مدرک تحصیلی
- ✓ تصویر اصل مدرک دوره کارشناسی
- ✓ تصویر کارت واکسن کرونا
- ✓ تصویر مدرک تحصیلی و وضعیت نظام وظیفه (برادران)
- ✓ تصویر مدرک دوره کارشناسی
- ✓ کارنامه های سنواتی، خدو و روان
- ✓ تصویر فرم اعتراف از تحصیل
- ✓ تصویر حکم فرجی سالیانه یا موافقت نامه کتب و بدون قید شرط
- ✓ تصویر تاییدیه فارغ التحصیلان رشته آون دوره های کارشناسی

قابل توجه:

در صورتی که از اسکن تمامی مدارک مورد نیاز اطمینان دارید بر روی دکمه ثبت نام کلیک نمایید در غیر این صورت اسکن مدارک را تهیه کرده و در زمان دیگری به سامانه جهت ثبت نام مراجعه نمایید.

ثبت نام

پرداخت هزینه ثبت نام

هزینه ثبت نام نو دانشجویان دوره کارشناسی ارشد ناپیوسته سال ۱۴۰۱، ۱۰۰ هزار تومان می باشد.

چهارشنبه ۱۴۰۱/۰۶/۹ پذیرش دانشگاه گنبد کاووس

پرداخت الکترونیکی

لیست عملیات پرداخت

ردیف	عنوان پرداخت	مبلغ	شناسه پرداخت
1	پذیرفته شدگان آزمون کارشناسی ارشد ناپیوسته ۱۴۰۱	1,000,000	پرداخت مبلغ

جهت پرداخت هزینه ثبت نام در دانشگاه بر روی **پرداخت مبلغ کلیک کرده و پس از پرداخت به همین صفحه (صفحه پرداخت الکترونیکی) بازگشته و برای انتقال به صفحه بعد بر روی دکمه **صفحه بعد** کلیک نمایید.**

نکته: در صورتی که مبلغ با موفقیت پرداخت شود، در ذیل لیست پرداخت شده ها سطرهای شامل ستون های تاریخ و شماره فیش واریزی و... نمایان می شود.

چهارشنبه ۱۴۰۱/۰۶/۹ پرداخت پذیرش دانشگاه گنبد کاووس

پرداخت الکترونیکی

مبلغ پرداختی: 1000000

عنوان پرداخت: پذیرفته شدگان آزمون کارشناسی ارشد

شناسه پرداخت:

انجام عملیات پرداخت بازگشت

جهت انتقال به صفحه پرداخت اینترنتی بر روی دکمه **انجام عملیات پرداخت کلیک نمایید.**

ثبت اطلاعات

در ۲ صفحه بعدی (مشخصات شناسنامه‌ای و مشخصات خانوادگی)، ابتدا کادریهای حاوی اطلاعات را بررسی و در صورت وجود اشکال آنها را ویرایش کنید سپس به سراغ کادریهای خالی رفته و آنها را با اطلاعات صحیح پر کنید در انتها وقتی تمامی اطلاعات را وارد و ثبت نمودید بر روی دکمه **صفحه بعد** کلیک نمایید. (در ورود و ویرایش اطلاعات خود حتماً دقت لازم را به عمل آورید.)

چهارشنبه ۱۴۰۱/۰۹/۰۹

دانشگاه گنبد کاووس

پایزش

صفحه بعد

صفحه مشخصات شناسنامه‌ای

نام :
نام لاتین :
نام خانوادگی :
نام خانوادگی لاتین :
جنسیت :
نام پدر :
تاریخ تولد :
کشور محل تولد :
استان محل صدور :
شهر محل صدور :
نام قبلی (در صورت وجود) :
کد ملی :
تلفن ثابت :
تلفن اضطراری :
ملاحظات :

شماره گذرنامه :
نام مادر :
تاریخ صدور :
استان محل تولد :
شهر محل تولد :
شماره شناسنامه :
نام خانوادگی قبلی (در صورت وجود) :
پست الکترونیکی :
تلفن همراه :
سرنوشت شناسنامه :

ثبت کلیک نمایید.

در این صفحه ابتدا کادریهای حاوی اطلاعات را بررسی کرده در صورت وجود اشکال آنها را ویرایش کنید، سپس سراغ کادریهای خالی رفته و آن‌ها را با اطلاعات صحیح پرودر آخر بر روی دکمه ثبت کلیک نمایید.

ثبت

چهارشنبه ۱۴۰۱/۰۹/۰۹

دانشگاه گنبد کاووس

پایزش

صفحه بعد

صفحه مشخصات خانوادگی

شماره همراه پدر :
وضعیت تاهل :
نام همسر :
تعداد افراد تحت تکفل :
نام فرزندان :
ایمیل پدر :
دین :
مذهب :
وضعیت نظام وظیفه :
نوع محل اقامت :
نوع واکنس کوید 19 :

شماره همراه مادر :
کد ملی همسر :
شغل همسر :
تعداد فرزندان :
ایمیل مادر :
هویت :
تابعیت :
وضعیت نظام وظیفه :
میزان اجاره :
وضعیت واکنس کوید 19 :

کد پستی :
خیابان، کوچه، پلاک، واحد :
شهر :
استان :
آدرس فعلی :
آدرس قبلی :

ثبت

تایید تعهدات

پس از مطالعه دقیق هر کدام از تعهدات، آنها را تایید و به صفحه بعدی بروید.

لیست تعهداتی که باید آنها را مطالعه و تایید نمایید:

۱. فرم تعهد فراغت از تحصیل دانشجویان ترم آخر دوره کارشناسی ارشد
۲. برگ تقاضانامه برای بهره‌مندی از مزایای آموزش رایگان در دانشگاه‌ها و موسسات آموزش عالی کشور
۳. منشور فرهنگی دانشگاه گنبدکاووس
۴. مرامنامه انضباطی دانشجویان دانشگاه گنبدکاووس

دانشگاه گنبد کاووس پذیرش

منشور فرهنگی

منشور فرهنگی دانشگاه گنبدکاووس

اینجانب حدیث فرستادلو فرزند رهمان متولد سال 1373 دارای شماره شناسنامه 2020476150 و کد ملی 2020476150 صادره از گنبدکاووس ساکن گنبدکاووس شهرک فرهنگیان فاز ۱ ج استقلال ب 39 که در کارشناسی ارشد 1401 اول سال تحصیلی 1401-02 در مقطع کارشناسی ارشد ناپیوسته رشته ریاضی کاربردی گرایش همدان دهراسیل و سیستم های دینامیکی دانشگاه گنبد کاووس پذیرفته شده ام.

به عنوان دانشجوی مسلمان متعهد می شوم که:

با توجه به این که دانشگاه محیط علمی و آموزشی می باشد، به مباحث علمی پرداخته و از کارهای غیر اخلاقی متناسب با شأن دانشجویی پرهیز نمایم.

به قوانین محترم دانشگاه نسبت به پوشش و آداب شرعی عمل نموده و از پوشش های نامناسب خودداری بورم.

قوانین پوشش در دانشگاه

* لباس ها همواره باید پوشیده و آراسته و در شأن دانشجوی مسلمان ایرانی بوده و با لباس جنس ها و ورزشی متفاوت باشد.

* رنگ لباس ها باید معادل بوده، تند و زنده نباشد و فاقد نوشته و علامت نامعاری گروه های ضد اسلام و انقلاب، شیطان پرستی، قومی و نژادی باشد.

* آرایش و پیرایش مو باید متناسب با شأن دانشجو و دانشگاه باشد.

* کفش صندل، دمپایی و کفش های دارای پاشنه بلند (خارج از عرف دانشجویی) و پوشش های بلند نامعروف.

* استفاده از جواهرات و زینت آلات خارج از شلوکات دانشجویی مجاز نیست.

* پوشیدن جوارب نامناسب ازارامی است.

* استفاده از مواد معطر معایر مجاز است.

مصادیق غیر مجاز برای جواهرات دانشجو

* استفاده از کلاه بدون مقععه.

* مانتوهای نامناسب (کوتاه و بالاتر از زانو، تنگ و چسبان و یا دارای رنگ زنده و تند).

* جواهراتی نامناسب مانند جواهرهای بزرگ و نورک.

* پوشاندن کامل موی سر، گردن و استفاده از روسری و جوارب بزرگ و کوتاه.

ثبت

ثبت

آیا برای ثبت اطمینان دارید ؟

انصراف تایید

بارگذاری مدارک

همانطور که در ابتدا راهنما، لیست مدارک مورد نیاز ثبت نام غیرحضوری را آورده ایم، حال باید مدارک را در بخش مربوط به خودشان بارگذاری (آپلود) نماییم.


رنگ قرمز عنوان بخش ها به معنی اجباری بودن بارگذاری فایل در آن بخش و رنگ مشکی عنوان بخش ها به معنی اختیاری بودن بارگذاری فایل در آن بخش ها می باشد.

پس از بارگذاری اسکن تمامی مدارک بر روی دکمه صفحه بعد کلیک نمایید.

The screenshot shows a web application interface for document upload. At the top, there's a header with the university name and a date. Below it, a green bar contains the text 'اسکن یا اتصال تصویر مدارک' (Scan or connect document images). A red arrow points to a 'صفحه بعد' (Next Page) button. A list of document types is shown on the right, including 'تصویر مدارک تحصیلی' (Educational documents), 'تصویر کارت ملی (پشت و رو)' (National ID card), 'تصویر که رنگبری استفاده از' (Color copy), 'تصویر اصل مدرک دوره کارشناسی' (Original diploma), 'تصویر کارت واکسن کرونا' (COVID-19 vaccine card), 'تصویر مدرک تحصیلی وضعیت نظام وظیفه (مراکز)' (Educational diploma status), 'تصویر مدرک دوره کارشناسی' (Diploma), 'کارنامه های سلامت جسم و روان' (Health records), 'تصویر فرم انصراف از تحصیل' (Withdrawal form), 'تصویر حکم مرجعین سالانه یا موافقت نامه کسب و بدون قید شرط' (Annual referee decision or agreement), and 'تصویر نامه فرآیند تحصیلات' (Education process letter). Annotations in Persian are overlaid on the image: 'از راست به چپ آپلود فایل جدید و حذف فایل آپلود شده' (From right to left, upload new file and delete uploaded file), '* امکان آپلود چندین فایل یا تصویر در هر بخش وجود دارد' (It is possible to upload multiple files or images in each section), and 'مدارک مورد نیاز جهت بارگذاری رنگ قرمز: اجباری و رنگ مشکی: اختیاری' (Required documents for upload: red color: mandatory and black color: optional).

۲

پس از کلیک بر روی دکمه آپلود فایل جدید، کادر ذیل نمایش داده می شود که با کلیک بر روی دکمه انتخاب فایل می توانیم فایل یا تصویر مورد نظر را از روی دستگاه انتخاب کرده و بارگذاری نماییم

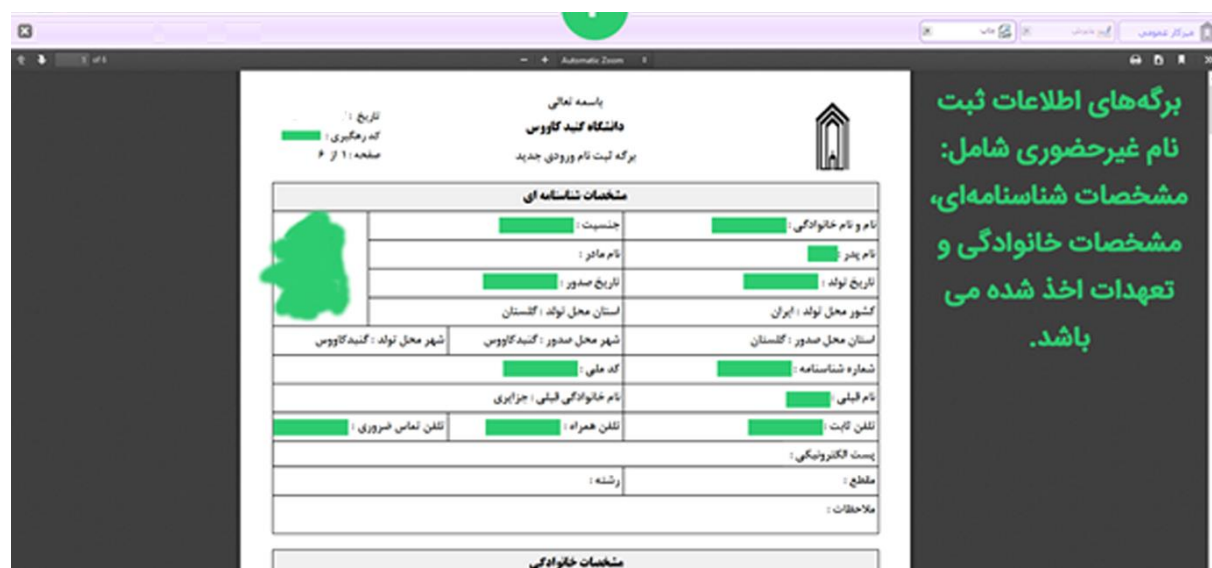


دریافت برگه‌های اطلاعات ثبت نام

برگه‌های اطلاعات ثبت نام را چاپ بگیرید، زیرا در زمان تحویل مدارک و تشکیل پرونده همراه سایر مدارک باید امضاء شده این برگه‌ها تحویل آموزش کل دانشگاه شود.



جهت چاپ اطلاعات ثبت نام غیر حضوری بر روی دکمه چاپ اطلاعات کلیک کنید.
برگه‌های اطلاعات ثبت نام در زمان تحویل مدارک و تشکیل پرونده همراه سایر مدارک باید تحویل آموزش کل دانشگاه شود.



برگه‌های اطلاعات ثبت نام غیر حضوری شامل: مشخصات شناسنامه‌ای، مشخصات خانوادگی و تعهدات اخذ شده می باشد.

مشخصات شناسنامه ای	
نام و نام خانوادگی:	
نام پدر:	
تاریخ تولد:	
کشور محل تولد:	ایران
استان محل تولد:	گلستان
شهر محل تولد:	گنبد کاووس
شماره شناسنامه:	
نام قبلی:	
نام خانوادگی قبلی:	جزایری
تلفن ثابت:	
تلفن همراه:	
تلفن نعلی ضروری:	
پست الکترونیکی:	
مقطع:	
رشته:	
ملاحظات:	

مشخصات خانوادگی

ارسال جهت بررسی توسط کارشناسان

هنگامیکه که اطلاعات توسط شما وارد و تکمیل شد باید صحت آنها توسط کارشناسان دانشگاه مورد بررسی قرار گیرد. پس در این صفحه ابتدا بر روی دکمه **ارسال به کارشناس سلامت** کلیک نمایید، سپس در پنجره هشدار باز شده بر روی دکمه **تایید** کلیک کنید.

پس از تایید **کد رهگیری ثبت نام** ایجاد شده و از طریق پیامک نیز به شما ارسال می شود.

نکته: پس از تایید کارشناس هر بخش، پیامکی به شما ارسال خواهد شد و ممکن است نقصی در ثبت اطلاعات خود داشته باشید و درخواست به مرحله درخواست کننده برگشت داده شده باشد، در این صورت به سامانه پذیرش دانشگاه وارد شوید و از قسمت **یادداشت** متن درج شده توسط کارشناس را مطالعه کرده و در جهت رفع نقص سریعاً اقدام فرمایید.



پس از تکمیل تمامی صفحات حتماً بر روی **ارسال به کارشناس سلامت** کلیک کنید و در پنجره هشدار باز شده **تایید** را بزنید. در غیر این صورت ثبت نام شما در مرحله درخواست کننده باقی خواهد ماند.

دریافت برگه تثبیت ثبت نام

هنگامیکه گردش کار ثبت نام به انتها برسد، ثبت نام غیرحضوری پذیرفته شده کامل شده و به عنوان دانشجو دانشگاه گنبد کاووس شناخته خواهد شد.

لازم است که برای بار آخر به سامانه پذیرش دانشگاه مراجعه کرده و **برگه تثبیت ثبت نام** را چاپ نمایید تا به همراه سایر مدارک در زمان تحویل مدارک و تشکیل پرونده آنرا به **آموزش کل** دانشگاه تحویل دهید.

چهارشنبه ۱۴۰۱/۰۶/۰۹ پذیرش دانشگاه گنبد کاووس

ثبت نام ورودیه های جدید

بسمه تعالی

دانشجوی محترم درخواست ثبت نام شما پذیرفته شده است و بعد از این شما می توانید از طریق سامانه آموزشی با کاربری و رمز عبور فعالیت های دانشگاهی خود را انجام دهید. آدرس سامانه آموزشی دانشگاه گنبد کاووس : gonbad.ac.ir

نام کاربری :
 رمز عبور :

دریافت فرم تأییدیه ثبت نام

چهارشنبه ۱۴۰۱/۰۶/۰۹ پذیرش دانشگاه گنبد کاووس

دریافت فرم تأییدیه ثبت نام

برگه تثبیت ثبت نام

نام و نام خانوادگی :
 نام پدر :
 تاریخ تولد :
 شماره شناسنامه :
 کد ملی :

آزمون :
 رشته تحصیلی :
 کد داوطلبی :
 شماره پرونده :
 کد آموزشی :
 تاریخ :

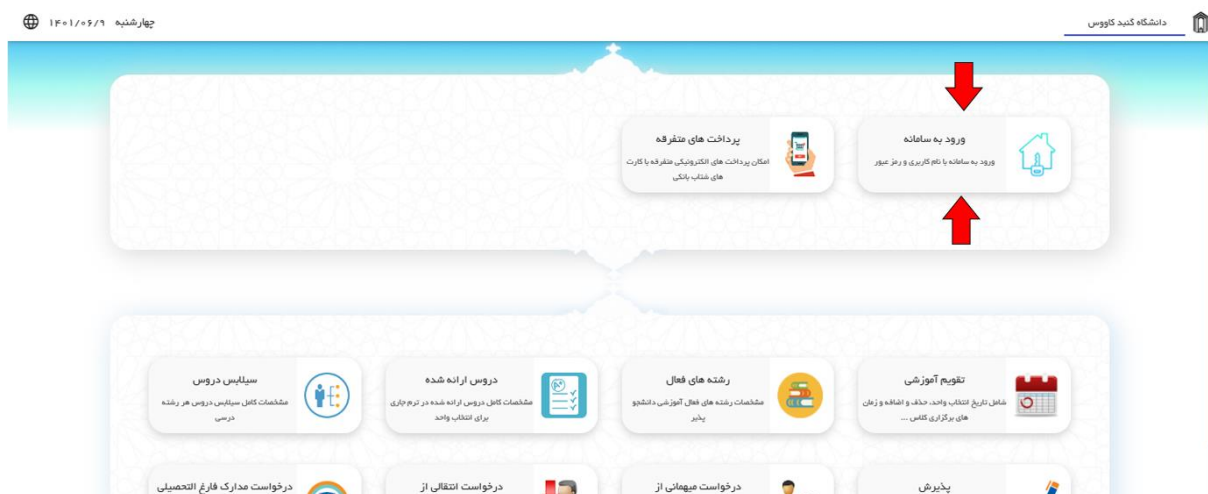
وضعیت درخواست : تأیید نهایی

اقدامات پس از ثبت نام

ورود به سامانه جامع دانشگاه

جهت ورود به سامانه جامع دانشگاه گنبد کاووس به آدرس <http://erp.gonbad.ac.ir/> مراجعه فرمایید.

از قسمت ورود به سامانه با نام کاربری (شماره دانشجویی) و گذرواژه (کد ملی) خود وارد سامانه شوید. وقتی برای اولین بار به میز کار خود در سامانه وارد می شوید پنل تغییر گذرواژه به شما نمایش داده خواهد شد، پیشنهاد می شود که گذرواژه خود را تغییر دهید.





ردیف	کد مشخصه	تاریخ نامه	موضوع و شرح نامه
1			
2			معافیت ثبت نام ورودی جدید - کارشناسی ریاضیه

بر روی دکمه کلیک نمایید تا جزئیات درخواست نمایش داده شود.

۲

- شرح نامه
- فرم الصاقی
- ارجاع ها
- متن نامه
- گردش کار
- بازداشت
- ردیابی

اسکن با الصاق تصویر مدارک

نام پدر : تاریخ تولد : یا شماره دانشجویی : دوره : روزانه * نیم سال : اول * شماره دانشجویی : بازگرفته شده در رشته : کارشناسی ریاضیه رشته مهندسی تکنولوژی نرم افزار

کد آموزشی : * شماره پرونده :

از قسمت **فرم الصاقی** (سمت چپ) صفحات را با کلیک بر روی دکمه **صفحه بعد** تا **صفحه اسکن یا الصاق تصویر مدارک** جلو بیاوید، سپس بر روی بخش **تصویر مدرک تعیین وضعیت نظام وظیفه** کلیک کنید. تصویر درخواست ثبت معافیت تحصیلی از سمت دانشگاه به نظام وظیفه را دریافت و به صورت رنگی چاپ بگیرید سپس به یکی از دفاتر **پلیس ۱۰+** مراجعه کرده و موضوع ثبت معافیت تحصیلی خود را پیگیری نمایید.

معافیت تحصیلی صادر شده از طرف دفاتر پلیس ۱۰+ را باید هنگام دریافت مدارک و تشکیل پرونده همراه با دیگر مدارک خود به آموزش کل دانشگاه تحویل دهید.

تصویر شخصی

تصویر نظامی صفحات شناسنامه

تصویر کارت ملی (پشت و رو)

تصویر اصل مدرک دوره کاردانی

تصویر مدرک تعیین وضعیت نظام وظیفه

حکم انصراف یا ارجاع

فرم شماره ۱۳ : تأیید فارغ التحصیلان رسته اول

دریافت فرم تثبیت انتخاب واحد

پس از ورود به سامانه، با قرار گرفتن بر روی **سربرگ میزکار روی بخش امور آموزشی** کلیک نمایید. سپس از قسمت **فرم تثبیت انتخاب واحد** نسبت به صدور فرم تثبیت به صورت چاپی و یا دریافت PDF آن اقدام نمایید. (در واقع فرم تثبیت انتخاب واحد لیست درس‌های شما در این نیمسال تحصیلی می‌باشد.)

۲ جهت چاپ و یا دریافت فایل PDF فرم تثبیت انتخاب واحد بر روی دکمه صدور فرم تثبیت کلیک نمایید.

تثبیت ثبت نام

نام و نام خانوادگی :
رشته :
سال آموزشی :

شماره پرونده :

ترم سه - 13991

ردیف	کد درس	نام درس	ت	ع	کار	مشخصه	نوع درس	شهریه	تاریخ اخذ	نوع اخذ	نام استاد	زمان برگزاری	زمان امتحان

دریافت مدارک و تشکیل پرونده

متعاقباً از طریق وبگاه دانشگاه و همچنین سایر روش‌های اطلاع رسانی، نحوه و زمان تحویل مدارک و تشکیل پرونده نودانشجویان دوره کارشناسی ارشد ناپیوسته ۱۴۰۱ دانشگاه گنبدکاووس اعلام خواهد شد.

شماره تماس واحد پذیرش و ثبت نام : ۰۱۷۳۳۲۶۷۵۰۷ - ۰۱۷۳۳۲۶۶۷۰۰ داخلی ۴